

Tissu économique

Zone étudiée

QP Côte Sainte-Catherine (QP055001)

Zones de comparaison

Commune 2018 : Bar-le-Duc

EPCI 2015 : CA de Bar-Le-Duc - Sud Meuse

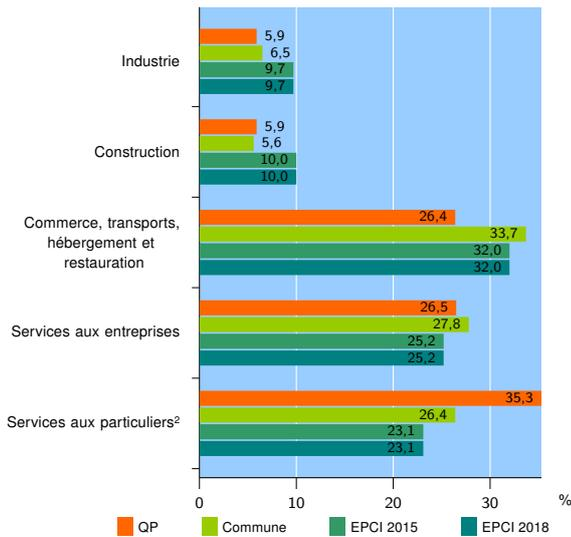
EPCI 2018 : CA de Bar-le-Duc - Sud Meuse

Activité des établissements

	QP	Commune	EPCI 2015	EPCI 2018
Nombre d'établissements	34	1 059	1 949	1 949
Industrie	2	69	190	190
Construction	2	59	194	194
Commerce, transports, hébergement et restauration	9	357	623	623
Dont : commerce de gros ¹	1	28	76	76
commerce de détail ¹	7	207	317	317
Services aux entreprises	9	294	492	492
Services aux particuliers ²	12	280	450	450
Dont : enseignement, santé et action sociale	8	182	263	263

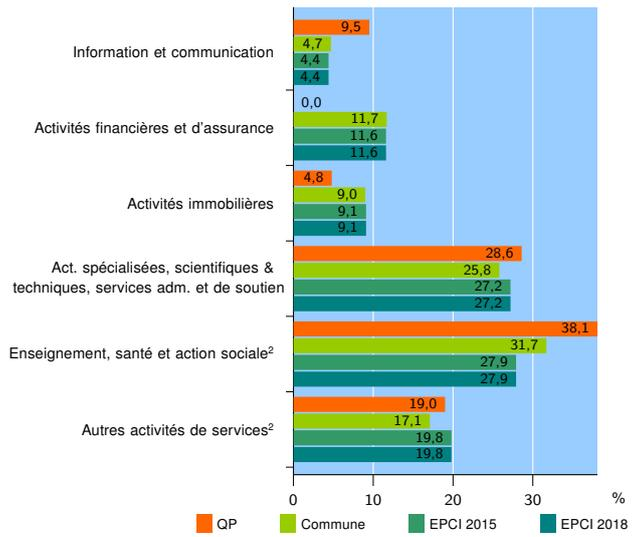
Source : Insee, Répertoire des entreprises et des établissements³ (Sirene) au 31/12/2016

Activité des établissements



Source : Insee, Répertoire des entreprises et des établissements³ (Sirene) au 31/12/2016

Activité des établissements de service



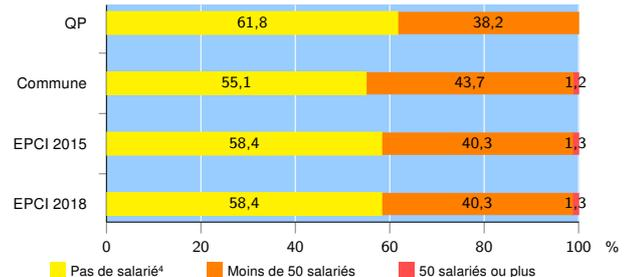
Source : Insee, Répertoire des entreprises et des établissements³ (Sirene) au 31/12/2016

Démographie d'établissements

	QP	Commune	EPCI 2015	EPCI 2018
Créations et transferts d'établissements	10	104	215	215
Part des transferts (%)	10,0	23,1	20,9	20,9
Part des créations (%)	90,0	76,9	79,1	79,1
Part de micro-entrepreneurs parmi les créations d'établissements (%)	55,6	42,5	47,1	47,1
Taux de créations et transferts (%)	29,4	9,8	11,0	11,0

Source : Insee, Répertoire des entreprises et des établissements³ (Sirene) en 2017

Taille des établissements



Source : Insee, Répertoire des entreprises et des établissements³ (Sirene) au 31/12/2016

¹ : À l'exception des automobiles et des motocycles

² : Les services aux particuliers sont composés de l'enseignement, santé et action sociale ainsi que des autres activités de service

³ : Établissements du champ marchand non agricole

⁴ : Y compris inconnu et non enregistré

Signes conventionnels utilisés

s : secret statistique (y compris entre indicateurs et entre zones géographiques)
nd : données non disponibles ou non diffusables (ex. mauvaise qualité de géolocalisation)
/// : absence de résultat due à la nature des choses (ex. pas d'EPCI 2015)