

## Tissu économique

### Zone étudiée

QP Clou Bouchet (QP079001)

### Zones de comparaison

Commune 2022 : Niort

EPCI 2015 : CA du Niortais

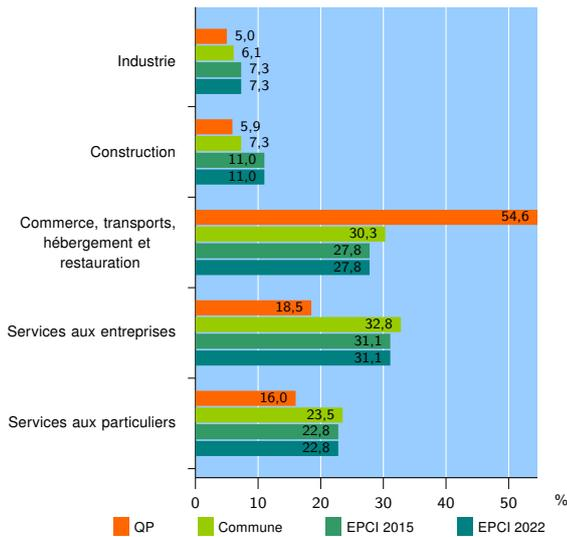
EPCI 2022 : CA du Niortais

### Activité des établissements

	QP	Commune	EPCI 2015	EPCI 2022
<b>Nombre d'établissements</b>	<b>119</b>	<b>5 122</b>	<b>9 025</b>	<b>9 025</b>
Industrie	6	312	660	660
Construction	7	376	994	994
Commerce, transports, hébergement et restauration	65	1 554	2 505	2 505
Dont : commerce de gros <sup>1</sup>	2	187	319	319
commerce de détail <sup>1</sup>	29	757	1 144	1 144
Services aux entreprises	22	1 677	2 811	2 811
Services aux particuliers	19	1 203	2 055	2 055
Dont : enseignement, santé et action sociale	13	767	1 249	1 249

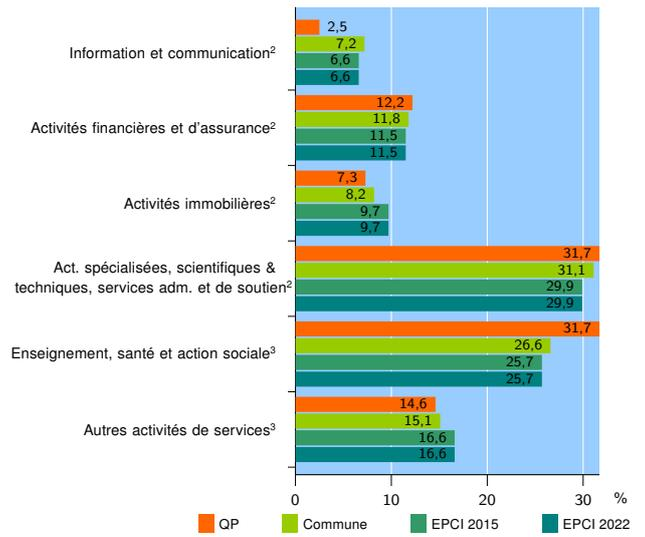
Source : Insee, Répertoire des entreprises et des établissements<sup>4</sup> (Sirene) au 31/12/2020

### Activité des établissements



Source : Insee, Répertoire des entreprises et des établissements<sup>4</sup> (Sirene) au 31/12/2020

### Activité des établissements de service



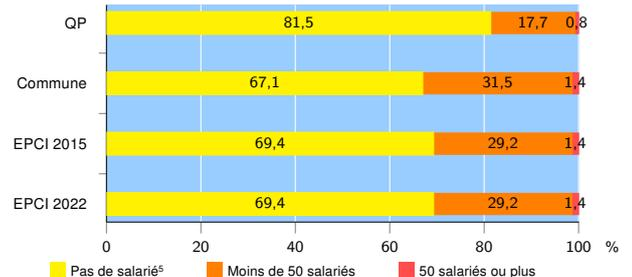
Source : Insee, Répertoire des entreprises et des établissements<sup>4</sup> (Sirene) au 31/12/2020

### Démographie d'établissements

	QP	Commune	EPCI 2015	EPCI 2022
<b>Créations et transferts d'établissements</b>	<b>32</b>	<b>993</b>	<b>1 707</b>	<b>1 707</b>
Part des transferts (%)	15,6	22,2	21,1	21,1
Part des créations (%)	84,4	77,8	78,9	78,9
Part de micro-entrepreneurs parmi les créations d'établissements (%)	85,2	60,5	60,5	60,5
<b>Taux de créations et transferts (%)</b>	<b>26,9</b>	<b>19,4</b>	<b>18,9</b>	<b>18,9</b>

Source : Insee, Répertoire des entreprises et des établissements<sup>4</sup> (Sirene) en 2021

### Taille des établissements



Source : Insee, Répertoire des entreprises et des établissements<sup>4</sup> (Sirene) au 31/12/2020

<sup>1</sup> : À l'exception des automobiles et des motocycles

<sup>2</sup> : Services aux entreprises

<sup>3</sup> : Services aux particuliers

<sup>4</sup> : Établissements du champ marchand non agricole

<sup>5</sup> : Y compris inconnu et non enregistré

### Signes conventionnels utilisés

s : secret statistique (y compris entre indicateurs et entre zones géographiques)

nd : donnée non disponible ou non diffusable

/// : donnée non calculable (ex. pas d'EPCI 2015)